

Virtual Box unter Windows

Geschrieben von: Administrator

Samstag, den 15. Mai 2010 um 15:45 Uhr - Aktualisiert Samstag, den 15. Mai 2010 um 16:11 Uhr

Hier eine Anleitung Virtual Box unter Windows zu installieren.

Ich habe hierbei die Version von SUN heruntergeladen da ich auf die USB Unterstützung nicht verzichten möchte.

Hier also wie man Virtual Box installiert. Die Konfiguration erkläre ich im nächsten Artikel

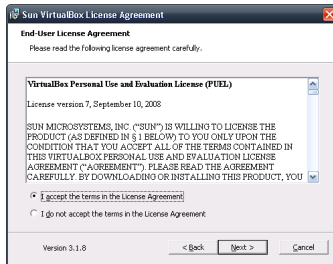


Die Bilder sind selbsterklärend....

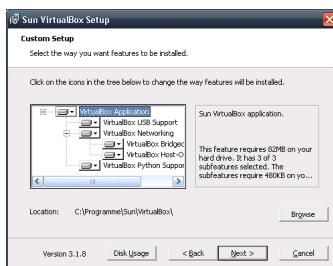
Virtual Box unter Windows

Geschrieben von: Administrator

Samstag, den 15. Mai 2010 um 15:45 Uhr - Aktualisiert Samstag, den 15. Mai 2010 um 16:11 Uhr



next anklicken und weiter....

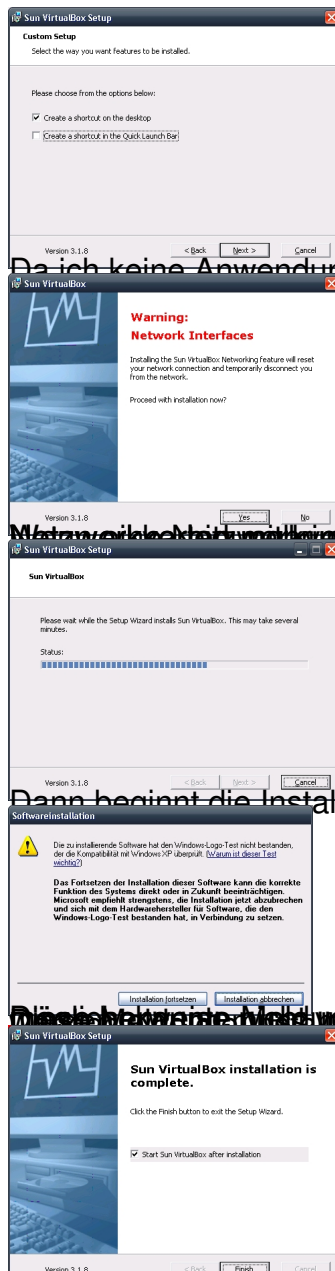


next ;-)

Virtual Box unter Windows

Geschrieben von: Administrator

Samstag, den 15. Mai 2010 um 15:45 Uhr - Aktualisiert Samstag, den 15. Mai 2010 um 16:11 Uhr



Da ich keine Anwendungen in der Schnellstartleiste haben möchte habe ich es hier abgewählt.

Man kann sich die Netzwerkzeitgran bestenfalls virtuell dazu einlegen lassen das die für Virtuelle

Dann beginnt die Installation...

Nach der ersten Meldung kommt die Warnung das die Software nicht geprüft wurde und das die Netzwerkkarte

Der Spass die Installation erst einmal abgeschlossen.